


A Play áruházból vagy az App Store-ból letölthető (telepíthető) az E-MENZA Mobilkártya alkalmazás



Telepítés után az alábbi ikon jelenik meg a készüléken



Beállítások

- Vezeték nélküli és egyéb hálóz.**
Wi-Fi, Két-kártyás beállítások, Mobilhálózat
- Készülék kapcsolatok**
Bluetooth, NFC, Nyomtatás
- Főképernyő és háttér**
Magazin feloldás, Témák
- Megjelenítés**
Fényerő, Szemvédelem, Szöveg- és kijelzőméret
- Hangok**
Ne zavarj, Csengőhang, Rezgés
- Értesítések**
Jelvények, Zárképernyő értesítések
- Alkalmazások**
Jogosultságok, Alapértelmezett alkalmazások, Iker-alkalmazás
- Akkumulátor**
Energiatakarékos mód, Akkumulátor használat
- Tárhely**
Tárhelytisztító
- Digitális egyenleg**
Képernyőidő-kezelő
- Biztonság és adatvédelem**
Arcfelismerés, Ujjlenyomat azonosító, Zárképernyő jelszó, Jelszótároló

Az E-MENZA Mobilkártya applikáció használatához (a mobiltelefon feljogosításához) engedélyezni kell az alkalmazáson belül a helymeghatározást és a kamerához való hozzáférést.

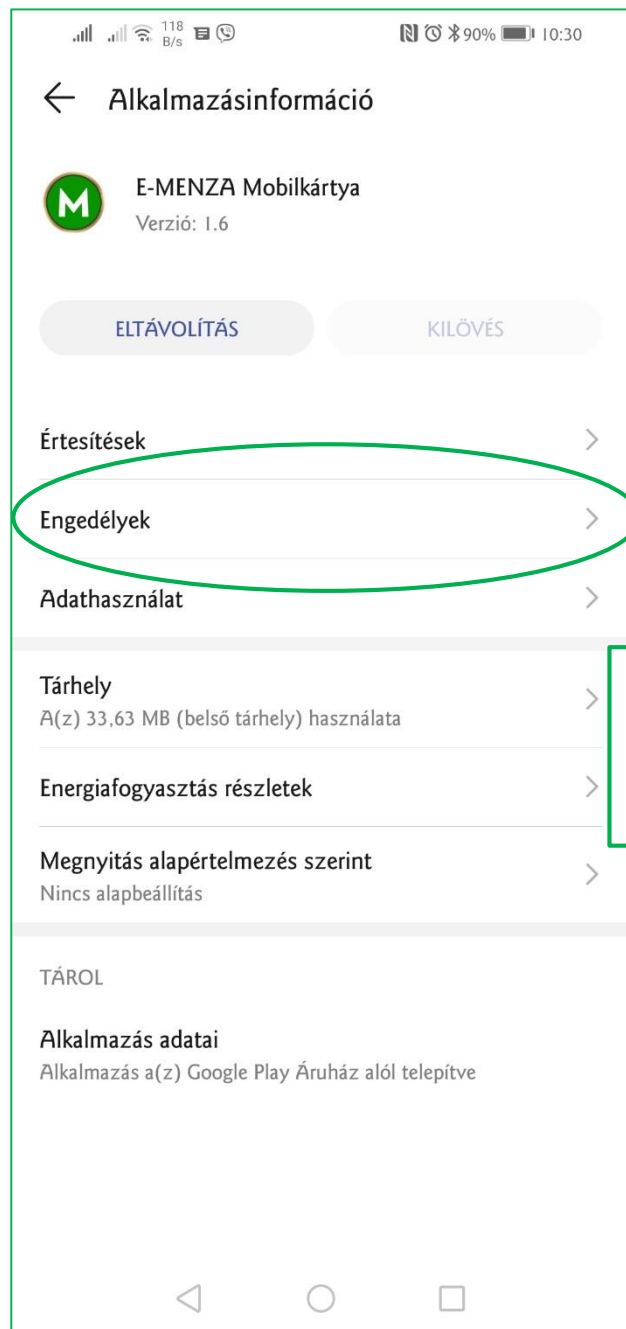
Alkalmazások

- Alkalmazások
- Jogosultságok**
- Alapértelmezett alkalmazások
- AppSegéd
- Iker-alkalmazás Nincs engedélyezve
- ALKALMAZÁSBEÁLLÍTÁSOK
- E-mail
- Galéria
- Jegyzetömb
- Naptár
- Névjegyzék
- Telefonszolgáltatások

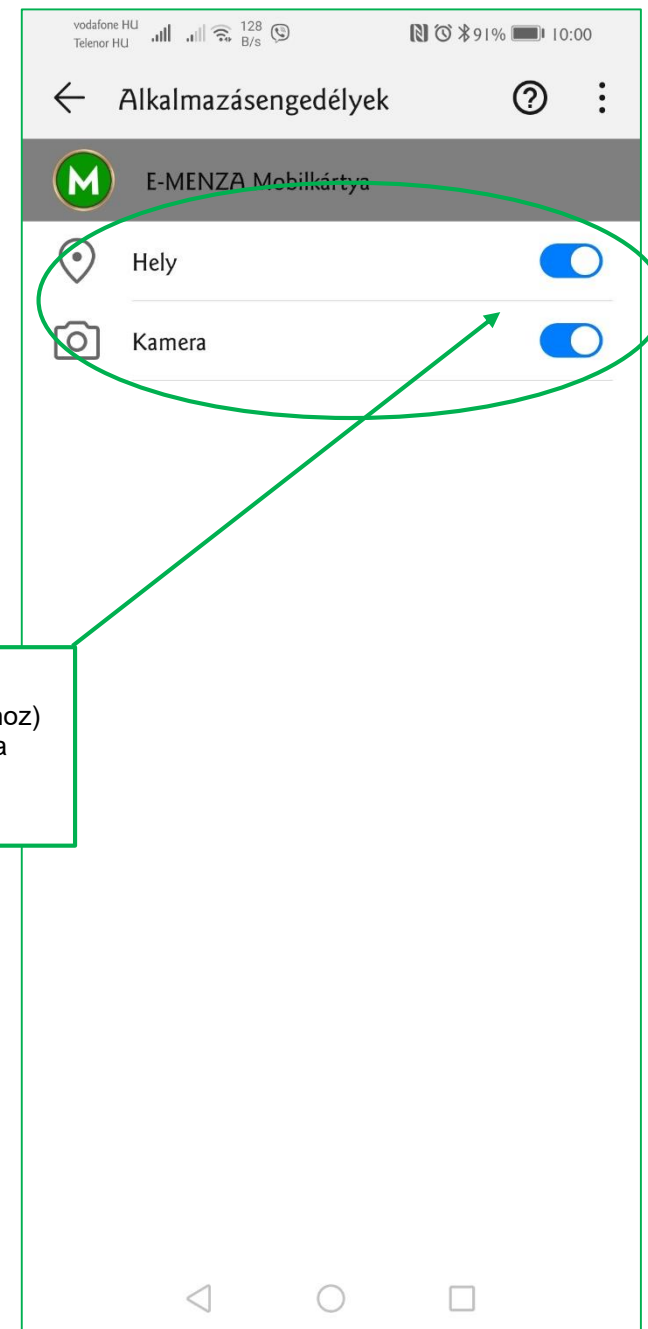
Alkalmazások

Az összes alkalmazás ▼

- E-me
- E-MENZA Mobilkártya**
33,63 MB



Az E-MENZA Mobilkártya applikáció
használatához (a mobiltelefon feljogosításához)
engedélyezni kell az alkalmazáson belül a
helymeghatározást és a kamerához való
hozzáférést.



PÖTTYÖS PANNI ADATAI

Személyes adatok

Született:
Anyja neve:
Oktatási azonosító: PROBA2019
E-mail:
Állandó lakcím: 2234 Maglód, Fő u 12
Tartózkodási cím:
Levelezési cím:
Ételallergia: -
Kedvezmények:

Automatikus rendelés: kikapcsolva

Csoportos beszédési felhatalmazás (PDF) Profilkép feltöltése **Mobiltelefon feljogosítása**

Bezár

Személyes adatok

Szerkesztés

Új regisztrációs azonosító

E-MENZA



A mai napra nem rendelt étkezést.

ÚJ KÁRTYA

3EA9EA98X583


REND BEN

Mégsem

Belépve az E-Menza rendszerbe, a gyermek nevére kattintva a személyes adatokat tartalmazó ablakban a „Mobiltelefon feljogosítása” gombra kattintva tudja aktiválni a telefonra letöltött menzakártya applikációt.

A mobiltelefonon indítsuk el az E-MENZA Mobilkártya alkalmazást, válasszuk az „ÚJ KÁRTYA” opciót

E-MENZA



Szülőként Ön az E-Menza rendszerben regisztrált gyermekeinek menzakártyáit felveheti az E-Menza mobilalkalmazásba:

- 1) Jelentkezzen be az e-menza.hu oldalon
- 2) Gyermeke adatlapján kattintson a "Mobiltelefon feljogosítása" gombra
- 3) Írja be a kapott kódot, vagy a telefon kamerájával olvassa le a képernyőn megjelenő vonalkódot.

ÚJ KÁRTYA